

ÖĞRENCİ CEVAP KAĞITLARI RAPORLAMA



ESUZEM
UZAKTAN EĞİTİM BİRİMİ

Rapor almak istediğiniz dersin içine giriniz.

Daha sonra dersin içindeki vize, final veya bütünleme sınavlarından birinin işlem menüsünün rapor kısmına tıklayınız.

0/13 indirdi ★ 5 Beğenme	Doküman	E-TİCARET - 7.Hafta		
12/13 tamamladı ★ 5 Beğenme	Sınav	E-TİCARET 2019-2020 BAHAR VİZE	4 May 2020 09:00	8 May 2020 18:00
5/13 tamamladı 🕒 29 Nis 2020 18:10 tarihinde bitti ★ 5 Beğenme	Sanal Sınıf	(ayıs Telifisi)	29 Nis 2020 17:05	29 Nis 2020 18:10
0/13 indirdi ★ 5 Beğenme	Doküman			
0/13 tamamladı 🕒 24 Nis 2020 12:40 tarihinde bitti ★ 5 Beğenme	Sanal Sınıf	Kısım Telifisi	24 Nis 2020 12:20	24 Nis 2020 12:40
0/13 indirdi ★ 5 Beğenme	Doküman	E-TİCARET - 5.hafta		
0/13 tamamladı 🕒 24 Nis 2020 12:10 tarihinde bitti ★ 5 Beğenme	Sanal Sınıf	E-TİCARET - 5.Hafta	24 Nis 2020 11:00	24 Nis 2020 12:10

İşlem ▾

Görüntüle

Aktivite Düzenle

Oturumları Görüntüle

Rapor

Soru Raporu Rapor

Pasif Yap

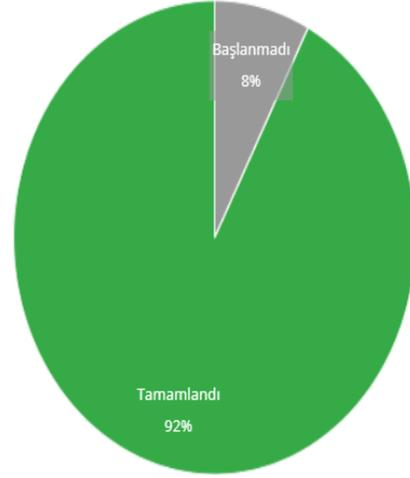
Sil

Görünürlüğü değiştir

Açılan sayfadaki tüm öğrenci raporlarını indir kısmından '0-50' kısmını seçiniz.

Eğer 50 den fazla öğrenci varsa sırasıyla 50 – 100 100-150 seçeneklerini seçiniz.

Öğrenci Durum Grafiği



Son 10 Görüntüleme

Kullanıcı Adı	Ad	Soyad	Son Tarih	Görüntüleme #
1911130016	EREN	EKMEL	07.05.2020	1
1911130010	ŞEYDANUR	ÖZER	06.05.2020	1

Havuzdaki Sorular

Not Ortalaması

GÖRÜNTÜLEME İSTATİSTİKLERİ

BUGÜN	0
DÜN	0
BU AY	0
GEÇEN AY	0
TOPLAM	13

Tüm Öğrenci Raporlarını İndir
Tüm Öğrenci Raporlarını İndir
(0 - 50) - İndir

Detaylı Sınav Raporu

Yazdır

Raporu İndir

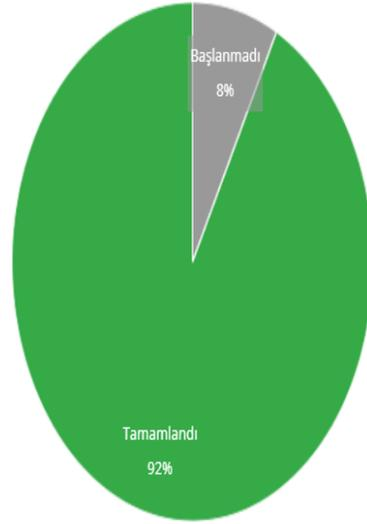
En Sık Görüntüleyen 10 Öğrenci

Kullanıcı Adı	Ad	Soyad	Görüntüleme #	Son Tarih
1911130019	BEDİRHAN	KARAHAN	2	05.05.2020
1911130016	EREN	EKMEL	1	07.05.2020

Rapor indirilene kadar bekleyiniz.



Öğrenci Durum Grafiği



Rapor İndiriliyor

Rapor indirilmeye başlandı lütfen başka bir işlem yapmayınız

Havuz

GÖRÜNTÜLEME İSTATİSTİKLERİ

BUGÜN	0
DÜN	0
BU AY	0
GEÇEN AY	0
TOPLAM	13

(0 - 50) - İndir

Detaylı Sınav Raporu

Yazdır

Raporu İndir

Rapor sıkıştırılmış bir şekilde inecektir.

Dosyalarım

Öğrenci Durum Grafiği

Kullanıcı Adı	Ad	Soyad	Son Tarih	Görüntüleme #
1911130016	EREN	EKMEL	07.05.2020	1
1911130010	ŞEYDANUR	ÖZER	06.05.2020	1

Görüntüleme İstatistikleri

BUGÜN	0
DÜN	0
BU AY	0
GEÇEN AY	0
TOPLAM	13

(0 - 50) - İndir

Detaylı Sınav Raporu Yazdır

Raporu İndir

En Sık Görüntüleyen 10 Öğrenci

Kullanıcı Adı	Ad	Soyad	Görüntüleme #	Son Tarih
1911130019	BEDİRHAN	KARAHAN	2	05.05.2020
1911130016	EREN	EKMEL	1	07.05.2020

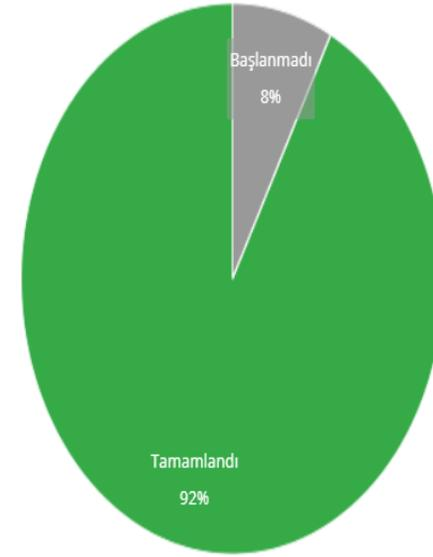
Tümünü göster

İnen klasörün yanındaki ok işaretine basarak klasörde göster seçeneğini tıklayınız.

Dosyalarım

_E-TİCARET 2019-2....zip

Öğrenci Durum Grafiği



Son 10 Görüntüleme

Ad	Soyad	Son Tarih	Görüntüleme #
EREN	EKMEL	07.05.2020	1
ŞEYDANUR	ÖZER	06.05.2020	1

GÖRÜNTÜLEME İSTATİSTİKLERİ

BUGÜN

DÜN

BU AY

GEÇEN AY

TOPLAM

(0 - 50) - İndir

En Sık Görüntüleyen 10 Öğrenci

Kullanıcı Adı	Ad	Soyad
1911130019	BEDİRHAN	KARAHAN
1911130016	EREN	EKMEL

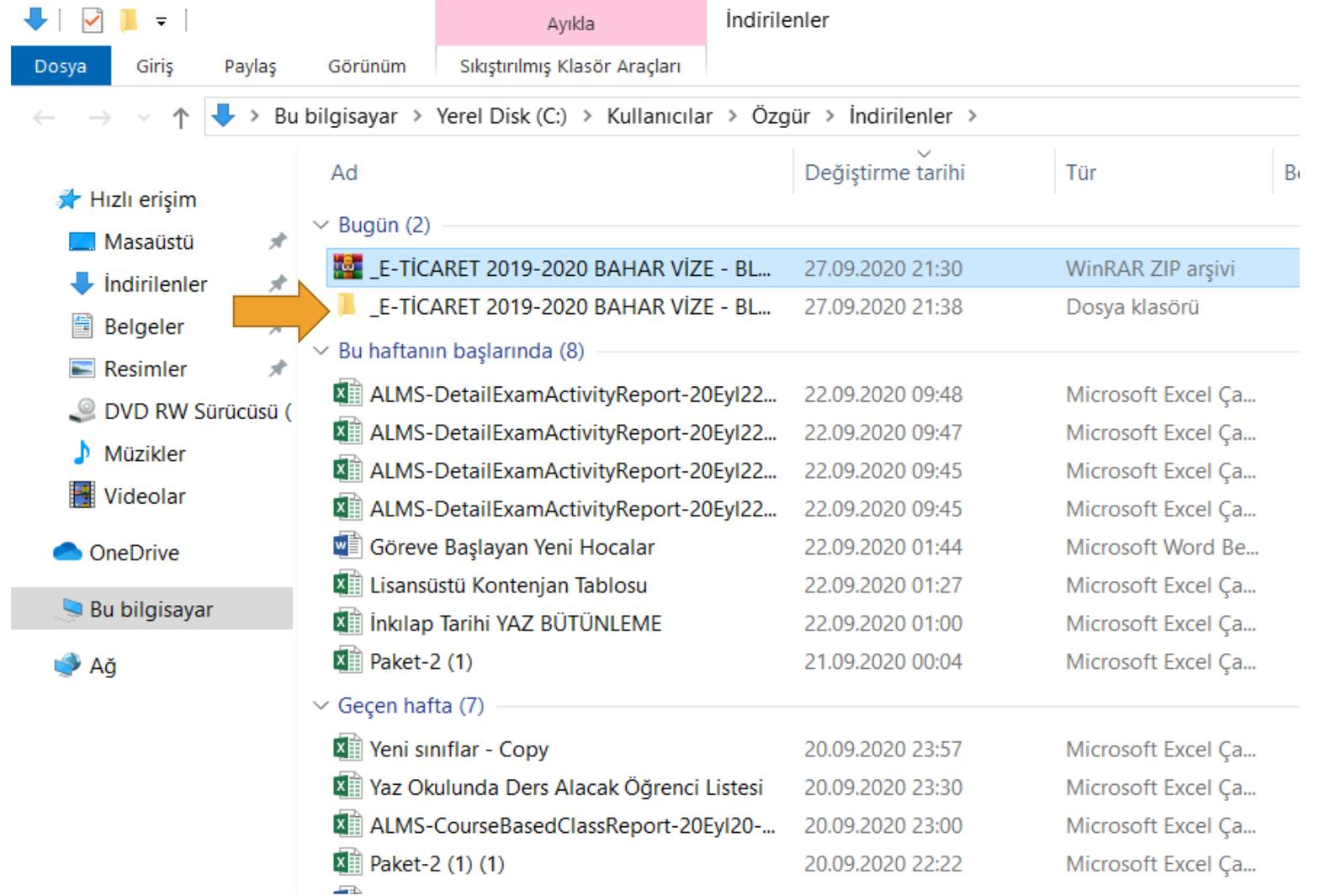
Açılan pencerede
indirdiğiniz klasörü
bularak sağ tıklayınız
ve klasöre ayıkla
seçeneğiniz seçiniz.

The screenshot shows a Windows File Explorer window with the following details:

- Address Bar:** Bu bilgisayar > Yerel Disk (C:) > Kullanıcılar > Özgür > İndirilenler
- Navigation Pane:** Hızlı erişim, Masaüstü, İndirilenler (highlighted with an orange arrow), Belgeler, Resimler, DVD RW Sürücüsü (G), Müzikler, Videolar, OneDrive, Bu bilgisayar, Ağ.
- File List:**

Ad	Değiştirme tarihi	Tür	Boyut
Bugün (1)			
_E-TİCARET 2019-2020 BAHAR VİZE - BL...	27.09.2020		
Bu haftanın başlarında (8)			
ALMS-DetailExamActivityReport-20Eyl22...	22.09.2020		
ALMS-DetailExamActivityReport-20Eyl22...	22.09.2020		
ALMS-DetailExamActivityReport-20Eyl22...	22.09.2020		
ALMS-DetailExamActivityReport-20Eyl22...	22.09.2020		
Göreve Başlayan Yeni Hocalar	22.09.2020		
Lisansüstü Kontenjan Tablosu	22.09.2020		
İnkılap Tarihi YAZ BÜTÜNLEME	22.09.2020		
Paket-2 (1)	21.09.2020		
Geçen hafta (7)			
Yeni sınıflar - Copy	20.09.2020		
Yaz Okulunda Ders Alacak Öğrenci Listesi	20.09.2020		
ALMS-CourseBasedClassReport-20Eyl20-...	20.09.2020		
Paket-2 (1) (1)	20.09.2020		
hedepazarsemvepazarlamakarmasininpl...	17.09.2020		
hedepazarsemvepazarlamakarmasininpl...	17.09.2020		
eisl501_isletme_yonetim	14.09.2020		
- Context Menu:**
 - Aç
 - Skype ile paylaş
 - WinRAR ile aç
 - Dosyaları ayıkla...
 - Buraya ayıkla
 - Klasöre ayıkla "_E-TİCARET ...-2020 BAHAR VİZE - BLP212 E-Ticaret - (0-50) (1)\"**
 - ESET Endpoint Security ile tara
 - Gelişmiş seçenekler
 - Paylaşım
 - Birlikte aç
 - Şuna Erişim verin
 - Önceki Sürümleri Geri Yükle
 - Gönder
 - Kes
 - Kopyala
 - Kısayol oluştur
 - Sil

Ayıklanan klasöre çift tıklayınız.



The screenshot shows the Windows File Explorer interface. The address bar indicates the current location is 'Bu bilgisayar > Yerel Disk (C:) > Kullanıcılar > Özgür > İndirilenler >'. The left sidebar shows the 'Bu bilgisayar' folder selected. The main pane displays a list of files and folders. An orange arrow points to the folder '_E-TİCARET 2019-2020 BAHAR VİZE - BL...' which is highlighted in blue. The folder is expanded, showing its contents.

Ad	Değiştirme tarihi	Tür	B
Bugün (2)			
_E-TİCARET 2019-2020 BAHAR VİZE - BL...	27.09.2020 21:30	WinRAR ZIP arşivi	
_E-TİCARET 2019-2020 BAHAR VİZE - BL...	27.09.2020 21:38	Dosya klasörü	
Bu haftanın başlarında (8)			
ALMS-DetailExamActivityReport-20Eyl22...	22.09.2020 09:48	Microsoft Excel Ça...	
ALMS-DetailExamActivityReport-20Eyl22...	22.09.2020 09:47	Microsoft Excel Ça...	
ALMS-DetailExamActivityReport-20Eyl22...	22.09.2020 09:45	Microsoft Excel Ça...	
ALMS-DetailExamActivityReport-20Eyl22...	22.09.2020 09:45	Microsoft Excel Ça...	
Göreve Başlayan Yeni Hocalar	22.09.2020 01:44	Microsoft Word Be...	
Lisansüstü Kontenjan Tablosu	22.09.2020 01:27	Microsoft Excel Ça...	
İnkılap Tarihi YAZ BÜTÜNLEME	22.09.2020 01:00	Microsoft Excel Ça...	
Paket-2 (1)	21.09.2020 00:04	Microsoft Excel Ça...	
Geçen hafta (7)			
Yeni sınıflar - Copy	20.09.2020 23:57	Microsoft Excel Ça...	
Yaz Okulunda Ders Alacak Öğrenci Listesi	20.09.2020 23:30	Microsoft Excel Ça...	
ALMS-CourseBasedClassReport-20Eyl20-...	20.09.2020 23:00	Microsoft Excel Ça...	
Paket-2 (1) (1)	20.09.2020 22:22	Microsoft Excel Ça...	

Öğrenci sınav kağıtlarını indirmiş oldunuz.

Not: Sınav kağıtlarının düzgün bir şekilde açılması için Google Chrome kullanınız.

E-TİCARET 2019-2020 BAHAR VİZE - BLP212 E-Ticaret - (0-50)

Dosya Giriş Paylaş Görünüm

« _E-TİCARET 2019-2020 BAHAR VİZE - BLP212 E-Ticaret - (0-5... » E-TİCARET 2019-2020 BAHAR VİZE - BLP212 E-Ticaret - (0-50

Ad	Değiştirme tarihi	Tür	Boyut
 1911130001	27.09.2020 21:29	Chrome HTML Do...	296 KB
 1911130003	27.09.2020 21:29	Chrome HTML Do...	296 KB
 1911130008	27.09.2020 21:29	Chrome HTML Do...	296 KB
 1911130010	27.09.2020 21:29	Chrome HTML Do...	296 KB
 1911130012	27.09.2020 21:29	Chrome HTML Do...	296 KB
 1911130016	27.09.2020 21:29	Chrome HTML Do...	296 KB
 1911130019	27.09.2020 21:29	Chrome HTML Do...	296 KB
 1911130020	27.09.2020 21:29	Chrome HTML Do...	296 KB
 1911130021	27.09.2020 21:29	Chrome HTML Do...	296 KB
 1911130022	27.09.2020 21:29	Chrome HTML Do...	296 KB
 1911130023	27.09.2020 21:29	Chrome HTML Do...	296 KB
 1911130026	27.09.2020 21:29	Chrome HTML Do...	296 KB

Hızlı erişim

- Masaüstü
- İndirilenler
- Belgeler
- Resimler
- DVD RW Sürücüsü (
- Müzikler
- Videolar
- OneDrive
- Bu bilgisayar
- Ağ

İnen öğrenci sınav kağıtlarına çift tıklayarak açınız ve yazdır (ctrl+p) seçeneğine basıp pdf olarak kaydediniz. Bu işlemi her öğrenci için tekrar ediniz.

E-TİCARET 2019-2020 BAHAR VİZE

75

Son Giriş Notu

Ad: E-TİCARET 2019-2020 BAHAR VİZE

Tarih: 4.05.2020 06:00 - 8.05.2020 15:00

Süre: 60 dakika

Sınav Notu: 75

giriş

Görüntüleme 1: 4.05.2020 23:20

Giriş Sayısı	Doğru	Yanlış	Boş	İptal Edilen	Hesaplanan Soru	Hesaplanmayı Bekleyen Soru Sayısı	Toplam Soru Sayısı	Not
1	15	5	0	0	0	0	20	75

Yazdır 13 sayfa

Hedef PDF olarak kaydet

OneNote for Windows 10

PDF olarak kaydet

Google Drive'a Kaydet

Daha fazla göster...

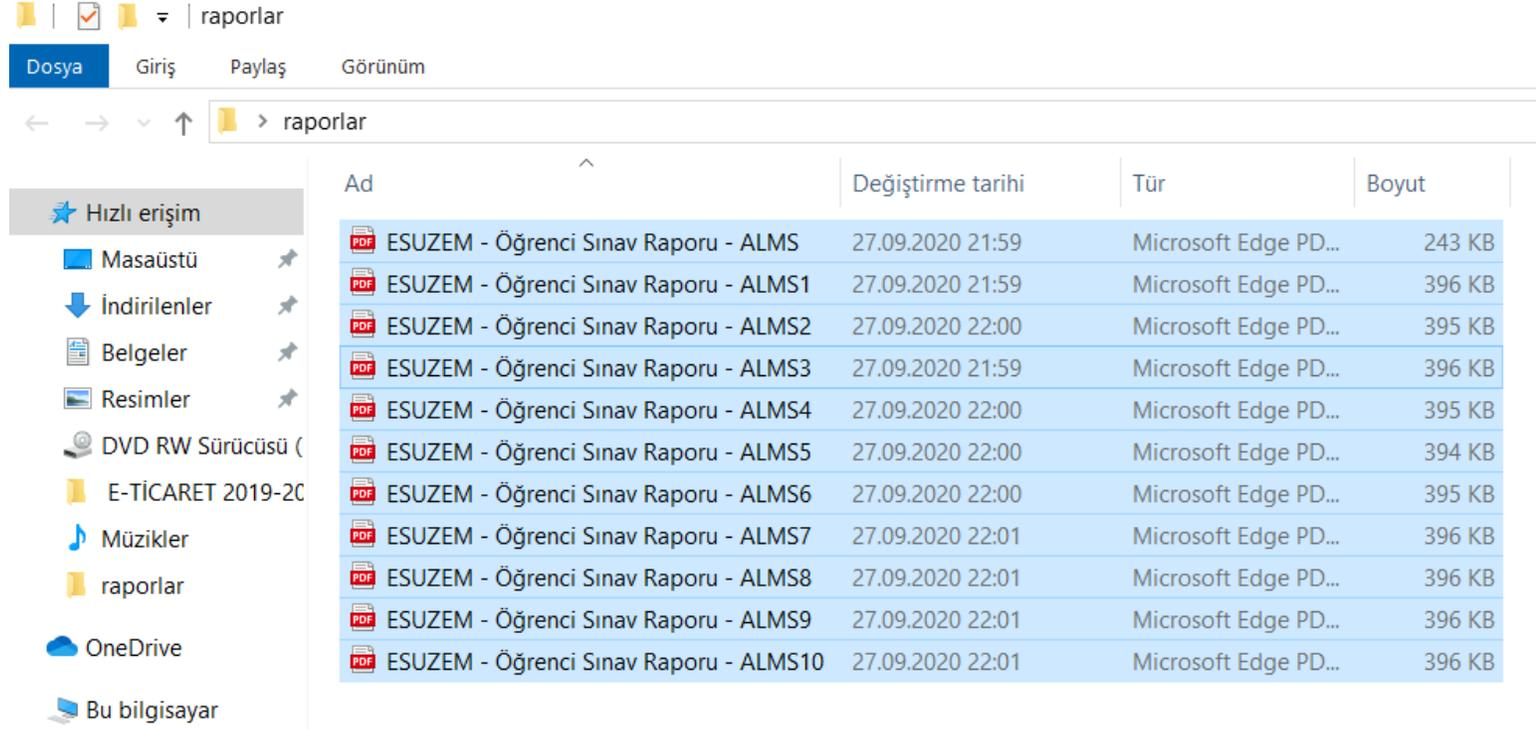
Sayfalar

Düzen Dikey

Daha fazla ayar

Kaydet İptal

PDF leri oluřturduktan sonra pdfleri cd veya dvd ortamında saklayınız ve tüm pdfleri seçerek çıktılarını alınız.



Ad	Değıştirme tarihi	Tür	Boyut
ESUZEM - Öğrenci Sınav Raporu - ALMS	27.09.2020 21:59	Microsoft Edge PD...	243 KB
ESUZEM - Öğrenci Sınav Raporu - ALMS1	27.09.2020 21:59	Microsoft Edge PD...	396 KB
ESUZEM - Öğrenci Sınav Raporu - ALMS2	27.09.2020 22:00	Microsoft Edge PD...	395 KB
ESUZEM - Öğrenci Sınav Raporu - ALMS3	27.09.2020 21:59	Microsoft Edge PD...	396 KB
ESUZEM - Öğrenci Sınav Raporu - ALMS4	27.09.2020 22:00	Microsoft Edge PD...	395 KB
ESUZEM - Öğrenci Sınav Raporu - ALMS5	27.09.2020 22:00	Microsoft Edge PD...	394 KB
ESUZEM - Öğrenci Sınav Raporu - ALMS6	27.09.2020 22:00	Microsoft Edge PD...	395 KB
ESUZEM - Öğrenci Sınav Raporu - ALMS7	27.09.2020 22:01	Microsoft Edge PD...	396 KB
ESUZEM - Öğrenci Sınav Raporu - ALMS8	27.09.2020 22:01	Microsoft Edge PD...	396 KB
ESUZEM - Öğrenci Sınav Raporu - ALMS9	27.09.2020 22:01	Microsoft Edge PD...	396 KB
ESUZEM - Öğrenci Sınav Raporu - ALMS10	27.09.2020 22:01	Microsoft Edge PD...	396 KB